

Jobportalen

- for studerende på EAL

Sådan bruger du portalen

- på niveau 1, 2 og 3

Indhold

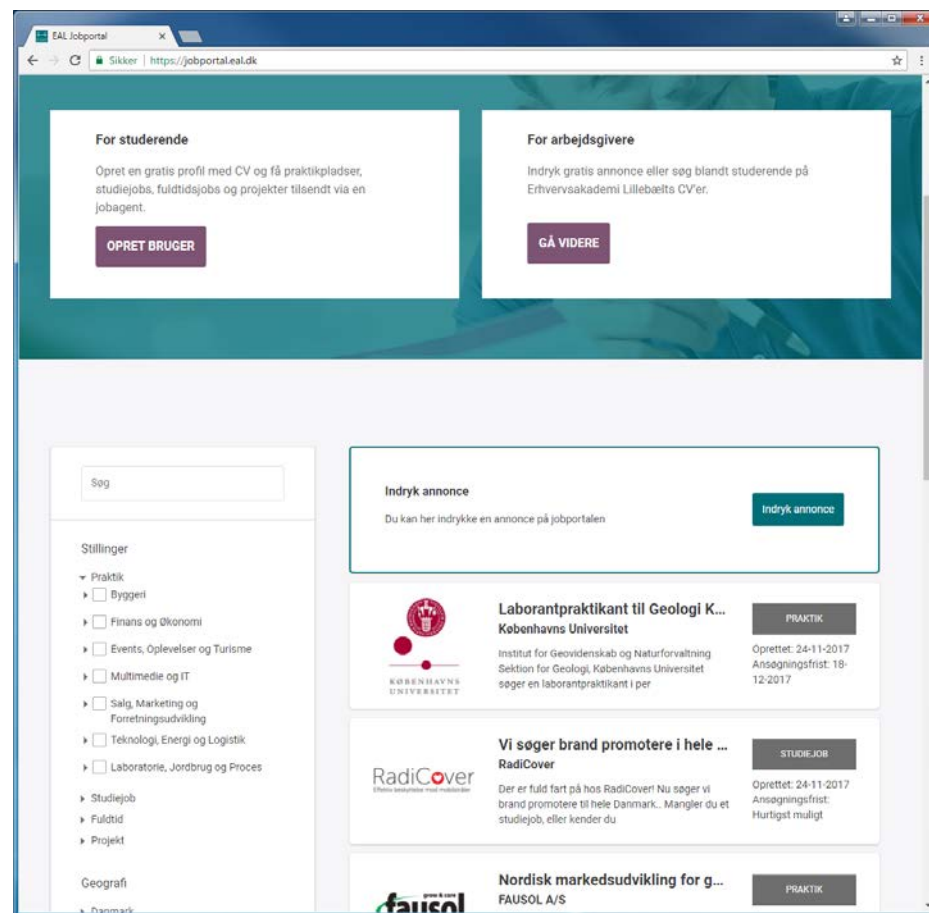
- Det er nemt at bruge jobportalen
- Niveau 1 – Se og søge aktuelle opslag
- Niveau 2 – Få relevante e-mail notifikationer
- Niveau 3 – Vis din profil og dit CV

Det er nemt at bruge jobportalen

- Virker på PC, smartphone og tablet
- Du bestemmer selv hvilket niveau, du vil bruge jobportalen på
- EAL anbefaler, at du bruger jobportalen på minimum niveau 2
- Praktikplads, studiejobs og dimittendjobs til de aktive brugere (ca. 250 opslag hver måned)

Niveau I – Se og søge aktuelle opslag

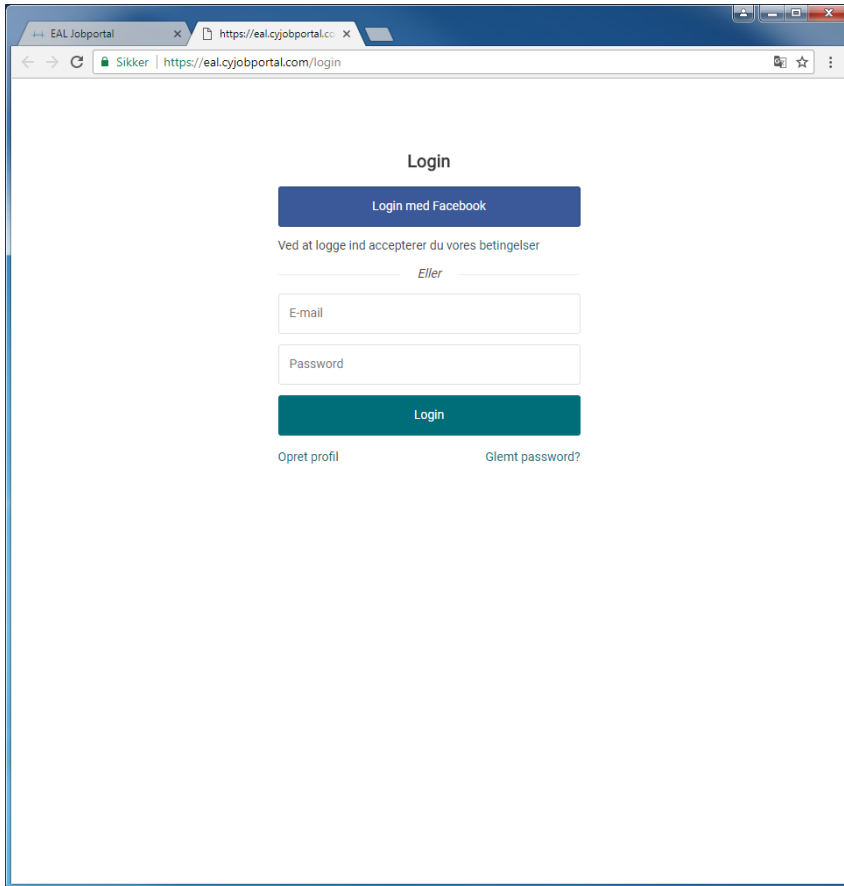
- Gå til <http://jobportal.eal.dk>
- Søg på praktik, fuldtid- og studiejobs til din uddannelse
- Brug også gerne søgefeltet til fritekstsøgning
- Prøv knappen ”Vis mere” nederst i skærbilledet



Niveau 2 – få relevante notifikationer

- Opret dig som bruger og definér en jobagent – enten via jobagent eller via praktikfanen
- Definér en eller flere relevante agent(er) indenfor praktik, fuldtid- og studiejob (Søg og gem dernæst som jobagent)
- Hold øje med din mail-box 😊
Og se relevante jobs “tikke ind”
- Justér din(e) jobagent(er) hen ad vejen

Opret dig som bruger og definér en jobagent



The screenshot shows a web browser window with the URL <https://eal.cyjobportal.com/login>. The page is titled "Login" and features a blue button labeled "Login med Facebook". Below this, a small text line reads "Ved at logge ind accepterer du vores betingelser". A link "Eller" follows, leading to a login form with two input fields: "E-mail" and "Password". A blue "Login" button is positioned below the fields. At the bottom of the form, there are two links: "Opret profil" and "Glemt password?".

- Opret bruger
- fra forsiden af
jobportal.eal.dk
- Anvend mail du læser
dagligt - og et selvvalgt
password

Definér en eller flere relevante agent(er)

EAL Jobportal

https://eal.jobportal.com/v2/me/internship

ML

Morten Test Studerende Lassen
mortenjungle@gmail.com
Rediger profil · Vis profil

40%

Dashboard

Find job

Praktik

Mine jobagenter

Mit CV

Log ud

Praktik

Her bedes du udfylde informationer om din praktik. Ved at udfylde alle informationerne, gør du det lettere for virksomheder at se hvilke stillinger, du kunne være interesseret i, og lettere for praktikvejledere at administrere din profil og dermed give dig den rette information.

Praktikstatus

Hvad er din praktikstatus?

☒ Aktiv søgende ☐ Ikke aktiv søgende

Praktikønsker

Nedenstående kan du udfylde dine praktikønsker. Angiv de stillingstyper og det geografiske område, der matcher dine praktikønsker

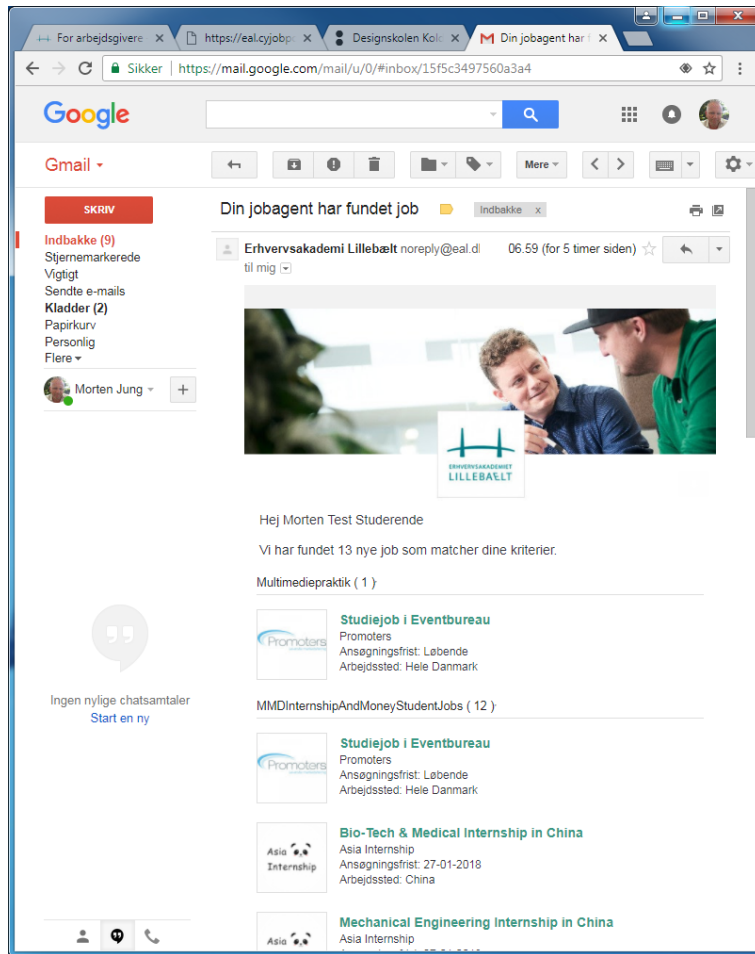
Stillingstyper	Geografi
▼ Praktik (4)	► Danmark
► <input type="checkbox"/> Byggeri	► Udlandet
► <input checked="" type="checkbox"/> Finans og Økonomi (4)	
► <input type="checkbox"/> Events, Oplevelser og Turisme	
► <input type="checkbox"/> Multimediale og IT	
► <input type="checkbox"/> Salg, Marketing og Forretningsudvikling	
► <input type="checkbox"/> Teknologi, Energi og Logistik	
► <input type="checkbox"/> Laboratorie, Jordbrug og Proces	
► Studiejob	
► Fuldtid	
► Projekt	

ANNULLER GEM ÆNDRINGER

- Opret en jobagent – enten via jobagent eller via praktikfanen
- Definér en jobagent som kigger efter relevante jobs til ”dine uddannelser”
- Vælg selv mellem praktik, studie-jobs og fuldtidsjobs til dimittender

Hold øje med din mail-box 😊

Og se relevante jobs “tikke ind”

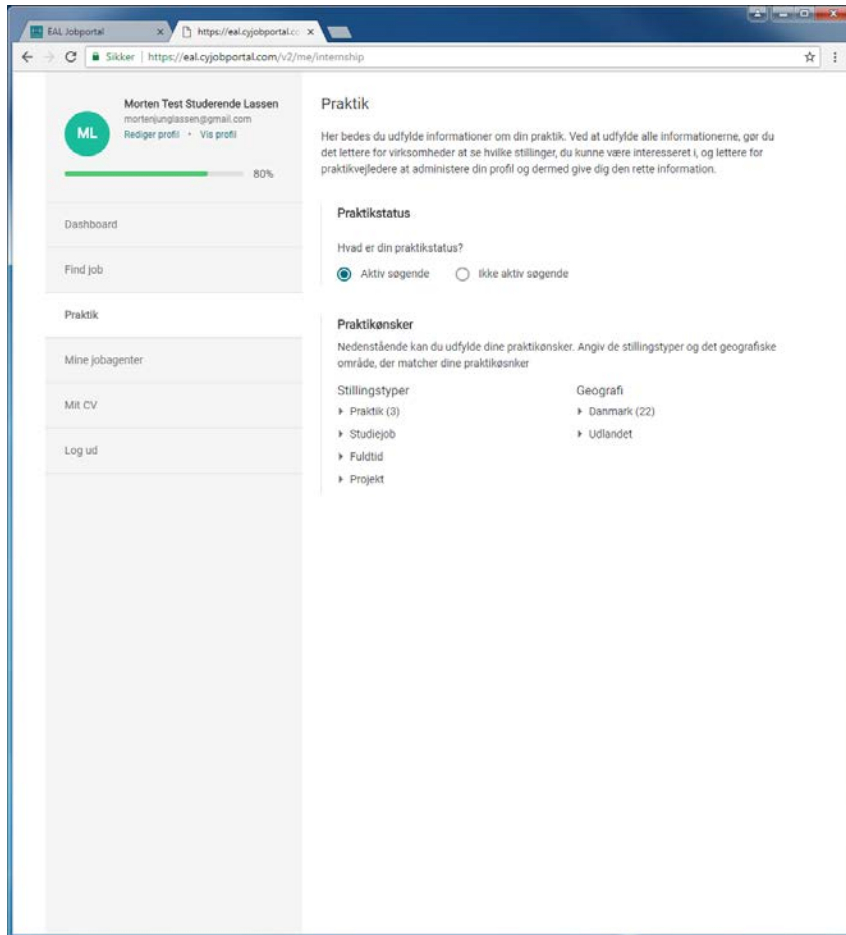


- Modtag e-mail notifikation om relevante jobs
- Opret evt. en jobagent pr. jobtype - til hhv. praktik, studiejob og fuldtidsjobs til dimittender

Niveau 3 – Vis din profil og dit CV

- Når du på praktikfanen har oprettet dig som ”Aktivt søgende” er du klar
- Du kan vise dig selv frem i det udstillingsvindue, som CV søgning er overfor virksomhederne
- Husk at du lægger dine data ud i det offentlige rum – hold dig til ”ikke-følsomme oplysninger” som mail og telefonnummer, by og alder

Når du på praktikfanen har oprettet dig som Aktivt søgende er du klar



- Din praktikstatus skal være sat til Aktiv søgende

- PS

...Du kan dermed også "slukke" for din Profil og dit CV (ved at sætte din praktikstatus til "ikke aktivt søgende")

‘Show yourself’ i det udstillingsvindue, som CV søgning er

The screenshot shows a web browser window with the URL <https://eal.cyjobportal.com/v2/me/resume>. The page is for a user named Morten Test Studerende Lassen, with the email mortenjunglassen@gmail.com. The profile completion status is 80%. The left sidebar contains links to Dashboard, Find job, Praktik, Mine jobagenter, Mit CV, and Log ud. The main content area is titled 'Mit CV' and includes a 'Vis profil' button. Below this is a text box for the profile description, followed by a rich text editor for the 'Profil' section containing the text 'Just testing :-)'. Further down are fields for 'Link til LinkedIn profil' (https://www.linkedin.com/in/morten-jung-lassen-2017/), 'Færdiguddannet' (30-01-2018), 'CV' upload (with a button 'Upload fil' and a note 'Filtyper: .PDF, .png, .jpg, .zip (max 20MB)'), 'Erhvervs erfaring' (Karrerevejleder v. EAL (tidligere og nuværende)'), 'Tidligere uddannelse' (Kandidat fra Kbh Universitet), and 'Interesser'.

Du kan

- Skrive en kort personlig profil
- Linke til din LinkedIn profil (hvis den haves)
- Angive hvornår du er færdiguddannet
- Uploade et CV i PDF
- M. m.

Brug for mere hjælp?

- Evt. hos dine klassekammerater
- Evt. hos medarbejderne på din uddannelse
- Helt sikkert hos EALs Karrierevejledere - mlas@eal.dk
- Helt sikkert fra supporten hos leverandøren af jobportalen - support@cyjobapi.com